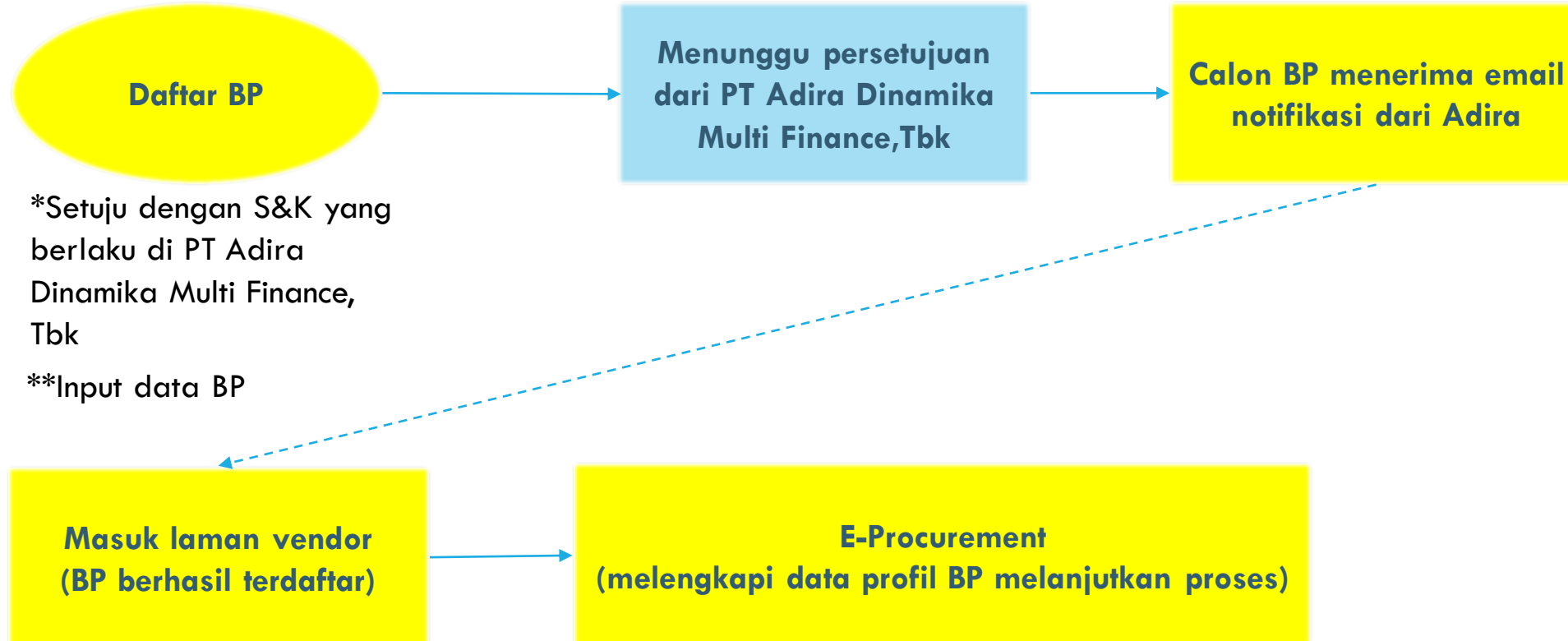


PANDUAN CEPAT

BUSINESS PARTNER (BP) REGISTRASI







CREATE
BUSINESS PARTNER

[Klik untuk mendaftar](#)

[Login](#) [Policy](#) [Contact Us](#) [BP Registration](#) [Quick Guide](#)

E-Procurement Adira Finance

E-Procurement Adira Finance is a web-based application system that was built to improve procurement efficiency, effectiveness and transparency to provides various facilities and information in relation to the Procurement Process of Goods and / or Services within PT Adira Dinamika Multi Finance Tbk.

ADIRA
FINANCE

E-Procurement Adira Finance

Username

Password

U J W Q j r C d

Captcha

Submit

[Forgot password](#)

*Aplikasi ini kompatibel dengan **Mozilla firefox 30.0** atau yang lebih baru. **Versi terbaru Google Chrome**. **Internet Explorer tidak direkomendasikan** dengan resolusi layar minimum 1024 x 768 piksel atau lebih baik



baik di wilayah Indonesia maupun ke luar dan wilayah Indonesia melalui sistem ini.

8. Penyedia Barang dan Jasa menyadari bahwa usaha apapun untuk dapat menembus sistem komputer dengan tujuan memanipulasi data eProcurement PT ADIRA DINAMIKA MULTI FINANCE TBK. merupakan tindakan melanggar hukum.
9. Biro Pengadaan PT ADIRA DINAMIKA MULTI FINANCE TBK. berhak memutuskan perjanjian dengan Penyedia Barang dan Jasa secara sepihak apabila Penyedia Barang dan Jasa dianggap tidak dapat menaati ketentuan yang ada.

III. TANGGUNG JAWAB PENYEDIA BARANG DAN JASA

1. Penyedia Barang dan Jasa bertanggung jawab atas penjagaan kerahasiaan passwordnya dan bertanggung jawab atas transaksi dan kegiatan lain yang menggunakan account miliknya
2. Penyedia Barang dan Jasa setuju untuk segera memberitahukan kepada Biro Pengadaan PT ADIRA DINAMIKA MULTI FINANCE TBK. apabila mengetahui adanya penyalahgunaan account miliknya oleh pihak lain yang tidak berhak atau jika ada gangguan keamanan atas account miliknya itu

V. KRITIK DAN SARAN

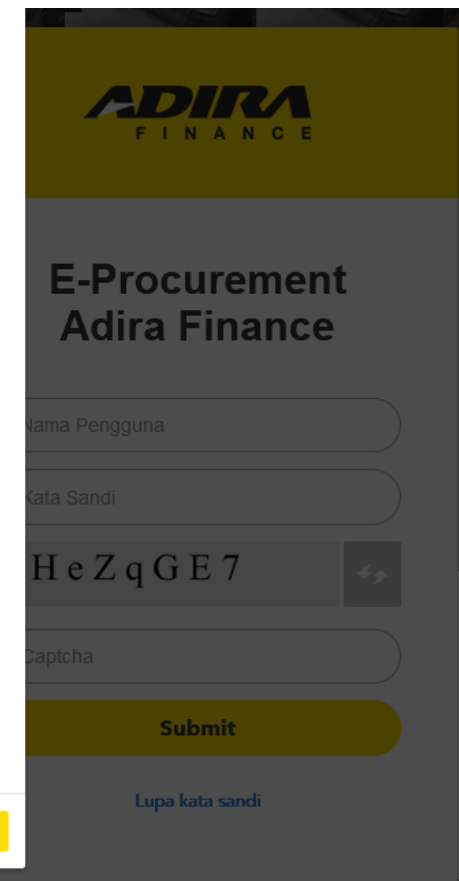
PT ADIRA DINAMIKA MULTI FINANCE TBK. dapat memperbaiki, menambah, atau mengurangi ketentuan ini setiap saat, dengan atau tanpa pemberitahuan sebelumnya. Setiap Penyedia Barang dan Jasa terikat dan tunduk kepada ketentuan yang telah diperbaiki/ditambah/dikurangi.

IV. PERUBAHAN KETENTUAN

PT ADIRA DINAMIKA MULTI FINANCE TBK. membuka diri bagi kritik dan saran dari Penyedia Barang dan Jasa. Kritik dan saran dapat disampaikan melalui email ke : vm.eproc@adira.co.id

Kembali

Terima & Daftar



Klik untuk menyetujui syarat dan ketentuan yang berlaku untuk lanjut mendaftar

Istilah Pencarian

Negara - Wajib

Indonesia



*Wajib dipilih terlebih dahulu

NPWP - Wajib

KTP - Wajib

*Wajib diisi salah satu

RT / RW - Wajib

RT

RW

*Optional untuk non Dealer

Kode Pos - Wajib

*Wajib diisi

- Pilih NPWP jika mendaftar sebagai BP Badan Usaha.
- Pilih KTP jika mendaftar sebagai BP Perorangan.
- jika mengisi 15 digit NPWP, kolom KTP akan otomatis tertutup.
- jika mengisi 16 digit KTP, kolom NPWP akan otomatis tertutup.

Cari



Lanjut*

Istilah PencarianNegara - *Wajib*

Singapore



*Wajib dipilih terlebih dahulu

COD - *Wajib*

*Wajib isi untuk BP selain Indonesia

Cari

Klik untuk melanjutkan proses

Kode Pos - *Wajib*

14240

Cari

Data Tajuk

Peran
Vendor

Peran BP(*)

VENDOR PURCHASING

Kategori
Vendor

Kategori BP(*)

Organisasi / Badan (Organization/Company)

*Wajib diisi

BP External Number (*)

IPROC-102175

Terisi oleh
sistem

*Wajib diisi

1

Istilah Pencarian 1(*)

 → *Wajib diisi

Istilah Pencarian 2

Business Partner

0933780982

Nama 1(*)

 → *Wajib diisi

Nama 2

wajib jika perorangan / required for person

Tanggal Pendirian(*)

📅

→ *Wajib diisi

Grup BP(*)

MITRA PURCHASING

Jenis Badan Hukum(*)

-- Pilih --

▼

→ *Wajib diisi

2

1. Isi data Vendor sesuai kolom yang telah disediakan
2. Pilih isian yang tersedia

Wajib diisi untuk :

- Istilah pencarian 1
- Nama 1
- Tanggal Berdiri
- Jenis Badan Hukum

1

{

Istilah Pencarian 1(*)

→ *Wajib diisi

1

{

Istilah Pencarian 2

Business Partner

482888877

2

←

Gelar(*)

-- Pilih --

v

→ *Wajib diisi

1

{

Nama 1(*)

→ *Wajib diisi

1

{

Nama 2

wajib jika perorangan / required for person

→ *Wajib diisi

1

{

Tempat Lahir(*)

→ *Wajib diisi

1

{

Tanggal Lahir(*)

dd/mm/yyyy

■

→ *Wajib diisi

2

{

Jenis Kelamin(*)

-- Pilih --

v

→ *Wajib diisi

2

{

Status Pernikahan(*)

-- Pilih --

v

→ *Wajib diisi

2

{

Agama(*)

-- Pilih --

v

→ *Wajib diisi

Grup BP(*)

MITRA PURCHASING

Jenis Badan Hukum(*)

-- Pilih --

v

→ *Wajib diisi

1. Isi data diri sesuai kolom yang telah disediakan

2. Pilih isian yang tersedia

Wajib diisi untuk :

- Istilah pencarian 1
- Judul
- Nama 1
- Nama 2
- Tempat Lahir
- Tanggal Lahir
- Jenis Kelamin
- Status Pernikahan
- Agama

Klik halaman
alamat untuk
melanjutkan
pengisian alamat

Pilih negara

1

Simpan

HEADER

ALAMAT

PAJAK

INDUSTRI

RELASI

BANK

IDENTIFIKASI

DAERAH

Data Alamat

Negara(*)

Indonesia

Jalan #1(*)

Jalan #2

Jalan #3

Jalan #4

1. Isi data alamat sesuai kolom yang telah disediakan

Wajib diisi untuk :

- Negara
- Jalan 1

*Wajib diisi

*Wajib diisi

The form consists of several fields with the following labels and content:

- RT/RW:** Two input fields, the first containing '333' and the second containing '333'.
- Kode Pos(*):** A single input field containing '14240'.
- Kelurahan:** A search bar with the placeholder text 'search by name' and a dropdown menu showing '--Pilih--'.
- Kecamatan:** A dropdown menu showing '-- Pilih --'.
- Kota:** A dropdown menu showing '-- Pilih --'.
- Kabupaten:** A dropdown menu showing '-- Pilih --'.
- Provinsi:** A dropdown menu showing '-- Pilih --'.
- Alamat URL:** A single input field.

Numbered steps are indicated by blue arrows and boxes:

- 1:** Points to the RT/RW and Kode Pos fields.
- 2:** Points to the Kelurahan search bar.
- 3:** Points to the Kelurahan dropdown menu.
- 4:** Points to the Kecamatan, Kota, Kabupaten, and Provinsi dropdown menus.
- 5:** Points to the Alamat URL field.

*Wajib diisi

1. Kode Pos dan RT/RW akan terisi sesuai dengan isian awal pada pencarian
2. Cari nama kelurahan, atau
3. Pilih kelurahan yang tersedia pada sistem
4. Kolom akan otomatis terisi sesuai kelurahan yang di pilih
5. Isi alamat URL jika memiliki situs internet

*Wajib diisi *Wajib diisi *Wajib diisi

Data Komunikasi

+ Tambah Baru
1

Telepon	Perpanjangan	Fax	Surel	PIC Vendor	Jabatan PIC Vendor	PIC Cabang Adira	Cabang	Aksi
<input type="text"/>	<input type="text"/>	<input type="text"/>	biavia@gmail.com	AFNI	DIREKTUR	<input type="text"/>	-- Pilih --	✖

* Jika role yang dimasukkan adalah Vendor Pengadaan, anda wajib memasukkan nama direktur pada kolom Jabatan PIC Vendor.

1. Klik untuk menambah kolom untuk mengisi data komunikasi yang dimiliki.

Isi kolom komunikasi sesuai dengan data yang dimiliki, aktif, dan dapat dihubungi. Email yang didaftarkan akan digunakan untuk pemberitahuan Nomor BP dan Password setelah dilakukan Approval oleh pihak ADMF.

- pastikan alamat email aktif dan terdapat simbol “@”
- minimal terdapat 1 jabatan Direktur yang didaftarkan untuk dapat digunakan pada proses transaksi selanjutnya.

Klik halaman pajak
untuk melanjutkan
pengisian dokumen

Centang apabila setuju

- Jika isi check dipilih “YA”
maka seluruh kolom dokumen
wajib diisi
- Jika isi check “TIDAK” maka
seluruh kolom dokumen akan
tertutup

* Status PKP dapat diisi apabila
melampirkan dokumen SPPKP

Simpan

HEADER ALAMAT **PAJAK** INDUSTRI RELASI BANK IDENTIFIKASI DAERAH

Data Pajak

Vendor Tax Class(*)

Bukpot Gabungan ☒

Status PKP ☐

Ind. PKP

Dokumen	Cek	Nomor	Kelas Usaha SIUJK	Berlaku dari	Berlaku sampai	Nama	Alamat	Lampiran
NPWP	Ya	213123123123	-- Pilih --	dd/mm/yyyy	dd/mm/yyyy			Browse... No file selected.
SPPKP	Tidak		-- Pilih --	dd/mm/yyyy	dd/mm/yyyy			Browse... No file selected.
SKPD	Tidak		-- Pilih --	dd/mm/yyyy	dd/mm/yyyy			Browse... No file selected.
COD	Tidak		-- Pilih --	dd/mm/yyyy	dd/mm/yyyy			Browse... No file selected.
ZSIUJK	Tidak		-- Pilih --	dd/mm/yyyy	dd/mm/yyyy			Browse... No file selected.
SKPP23	Tidak		-- Pilih --	dd/mm/yyyy	dd/mm/yyyy			Browse... No file selected.

Klik halaman industri untuk mengisi data
*Jika dibutuhkan

Simpan

HEADER

ALAMAT

PAJAK

INDUSTRI

RELASI

BANK

IDENTIFIKASI

DAERAH

Data Industri

+ Add New

Industri	Sektor Industri	Std. Industry	Aksi
Purchasing Related Industry	JASA HADIAH PROMOSI	<input checked="" type="checkbox"/>	
PROPERTY	RUMAH TOKO, RUMAH KANTOR	<input type="checkbox"/>	<input checked="" type="checkbox"/>

Pilih salah satu jika mengisi lebih dari 1 data industri

Klik untuk menghapus kolom isian

Klik halaman relasi untuk mengisi data yang dibutuhkan

The screenshot shows the 'RELASI' page in the ADIRA Finance system. It features a top navigation bar with tabs: HEADER, ALAMAT, PAJAK, INDUSTRI, RELASI (selected), BANK, IDENTIFIKASI, and DAERAH. Below the tabs are two main data entry sections:

- Data Relasi:** Contains a '+ Tambah Baru' button and a table with columns: Hubungan Mitra, Kategori Relasi, Berlaku dari, Berlaku sampai, and Aksi. A sample row shows 'NAME 1 NAME 2' for Hubungan Mitra, 'Holding Company Of' for Kategori Relasi, '12/10/2020' for Berlaku dari, '01/11/2020' for Berlaku sampai, and a red 'x' icon in the Aksi column.
- Data Fungsi:** Contains a '+ Tambah Baru' button and a table with columns: Mitra, Fungsi, Berlaku dari, Berlaku sampai, and Aksi. A sample row shows 'NAME 1 NAME 2' for Mitra, 'OWNER' for Fungsi, '05/10/2020' for Berlaku dari, '31/10/2020' for Berlaku sampai, and a red 'x' icon in the Aksi column.

Annotations include a box labeled '1' pointing to the 'Data Fungsi' section and a box labeled '2' pointing to the 'Fungsi' dropdown menu. Arrows point from the text 'Klik halaman relasi untuk mengisi data yang dibutuhkan' to the RELASI tab, and from 'Klik untuk menghapus data' to the red 'x' icons in the Aksi columns.

1. Tidak wajib diisi. Dapat diisi jika dibutuhkan untuk merelasikan dengan vendor yang sudah ada

2. Fungsi "OWNER" hanya dapat diisi 1 saja.

Simpan

HEADER ALAMAT PAJAK INDUSTRI RELASI **BANK** IDENTIFIKASI DAERAH

Daftar Bank

+ Tambah Baru

Jenis Rekening	Mata Uang	Jenis Transaksi	Matriks Produk	Negara Fungsi Bank	Kode Bank	Nama Bank	Partner Nomor Rekening	Nama Rekening Bank	Cost. Lampiran	Cost. Residence	Aksi
BawaanIDVABank							2		Type		

Klik halaman Bank untuk mengisi data yang dibutuhkan

Klik untuk menambahkan data bank yang dimiliki

Data Bank *Akan muncul tampilan seperti ini

Partner Bank ID(*)

1

Default(*)

☒

2

Jenis Rekening(*)

☒ Out

VA(*)

☒ Tidak ☐ Ya

Currency(*)

☒ IDR ☐ USD

Customer Type(*)

☒ Personal ☐ Corporate ☐ Government

Customer Residence(*)

☒ Resident ☐ Tidak Resident

3

3

Tipe Transaksi

-- Pilih --

Matriks Produk

*

Fungsi

*

Kode Bank(*)

-- Pilih --

*Wajib diisi

Negara Bank(*)

-- Pilih --

*Wajib diisi

Nama Bank(*)

Partner 2

Nomor Rekening(*)

*Wajib diisi

Nama Rekening(*)

*Wajib diisi

Lampiran(*)

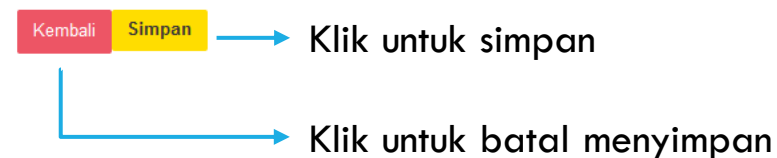
Browse... No file selected.

*Wajib diisi

1. Kolom ID Bank akan otomatis terisi oleh sistem
2. Check **Default** akan otomatis terisi jika hanya terdapat 1 bank
3. Tipe transaksi **Produk** wajib isi **Matrik Produk**
4. Tipe transaksi komisi wajib isi data fungsi pada halaman relasi
5. Untuk rekening default :
 - a. produk matrix dan fungsi berisi *
 - b. tipe transaksi “blank”
6. Pilih serta isi pada kolom yang tersedia

Wajib diisi untuk :

- Kode dan nama Bank
- Negara
- Nomor Rekening
- Nama Rekening
- Lampiran



Klik halaman identifikasi untuk mengisi data dokumen yang telah disediakan

Simpan

HEADER

ALAMAT

PAJAK

INDUSTRI

RELASI

BANK

IDENTIFIKASI

DAERAH

Data Identifikasi

	Dokumen	Nomor Dokumen	Berlaku dari		Berlaku sampai		Lampiran
<input checked="" type="checkbox"/>	ZKTP		dd/mm/yyyy		dd/mm/yyyy		<div>Browse...</div> No file selected.
<input checked="" type="checkbox"/>	ZSIUP		dd/mm/yyyy		dd/mm/yyyy		<div>Browse...</div> No file selected.
<input checked="" type="checkbox"/>	ZTDP		dd/mm/yyyy		dd/mm/yyyy		<div>Browse...</div> No file selected.
<input checked="" type="checkbox"/>	ZPAKTA		dd/mm/yyyy		dd/mm/yyyy		<div>Browse...</div> No file selected.
<input checked="" type="checkbox"/>	ZAKTA		dd/mm/yyyy		dd/mm/yyyy		<div>Browse...</div> No file selected.
<input type="checkbox"/>	ZSKMHU		dd/mm/yyyy		dd/mm/yyyy		<div>Browse...</div> No file selected.
<input type="checkbox"/>	ZSKT		dd/mm/yyyy		dd/mm/yyyy		<div>Browse...</div> No file selected.
<input type="checkbox"/>	ZTDUP		dd/mm/yyyy		dd/mm/yyyy		<div>Browse...</div> No file selected.
<input type="checkbox"/>	ZSKUAS		dd/mm/yyyy		dd/mm/yyyy		<div>Browse...</div> No file selected.

Catatan :

- Wajib diisi untuk dokumen dengan kotak centang yang tidak dapat di ubah.
- KTP harus 16 digit angka.

Klik halaman daerah untuk mengisi data wilayah beroperasi

Simpan

HEADER

ALAMAT

PAJAK

INDUSTRI

RELASI


BANK

IDENTIFIKASI

DAERAH

Data Daerah

+ Tambah Baru

Wilayah	Deskripsi Wilayah	Cabang	Deskripsi Cabang	Aksi
REGION SSD JABOTABEK	REGION SSD JABOTABEK	JAKPUS-KETAPANG	JAKPUS-KETAPANG	

* jika ini kosong, maka ini berlaku untuk negara.

** jika cabang ini kosong, maka ini berlaku untuk semua cabang

Wilayah Regional

Cabang

Klik untuk menghapus kolom isian

Catatan : Kosongkan Area jika wilayah operasional mencakup seluruh regional yang ada (Nasional)

Simpan

HEADER

ALAMAT

PAJAK

INDU STRI

RELA SI

BANK

IDENTIFIKASI

DAERAH

Data Daerah

+ Tambah Baru

Wilayah	Deskripsi Wilayah	Cabang	Deskripsi Cabang	Aksi
REGION SSD JABOTABEK	REGION SSD JABOTABEK	JAKPUS-KETAPANG	JAKPUS-KETAPANG	✕

* jika ini kosong, maka ini berlaku untuk negara.
** jika cabang ini kosong, maka ini berlaku untuk semua cabang

- Pastikan data yang diisi sesuai dan seluruh data yang wajib telah terisi
- Klik simpan apabila telah mengisi seluruh data yang diperlukan untuk pendaftaran BP dan menunggu proses verifikasi.
- Cek notifikasi via email untuk mendapatkan nomor BP dan sandi yang dapat digunakan untuk masuk ke laman vendor

Masuk Kebijakan Kontak Kami Pendaftaran BP Panduan Cepat

E-Procurement Adira Finance

E-Procurement Adira Finance is a web-based application system that was built to improve procurement efficiency, effectiveness and transparency to provides various facilities and information in relation to the procurement process of goods and / or services within PT Adira Dinamika Multi Finance Tbk.

E-Procurement Adira Finance

Nama Pengguna

Kata Sandi

qj L B S Z h t

Captcha

Submit

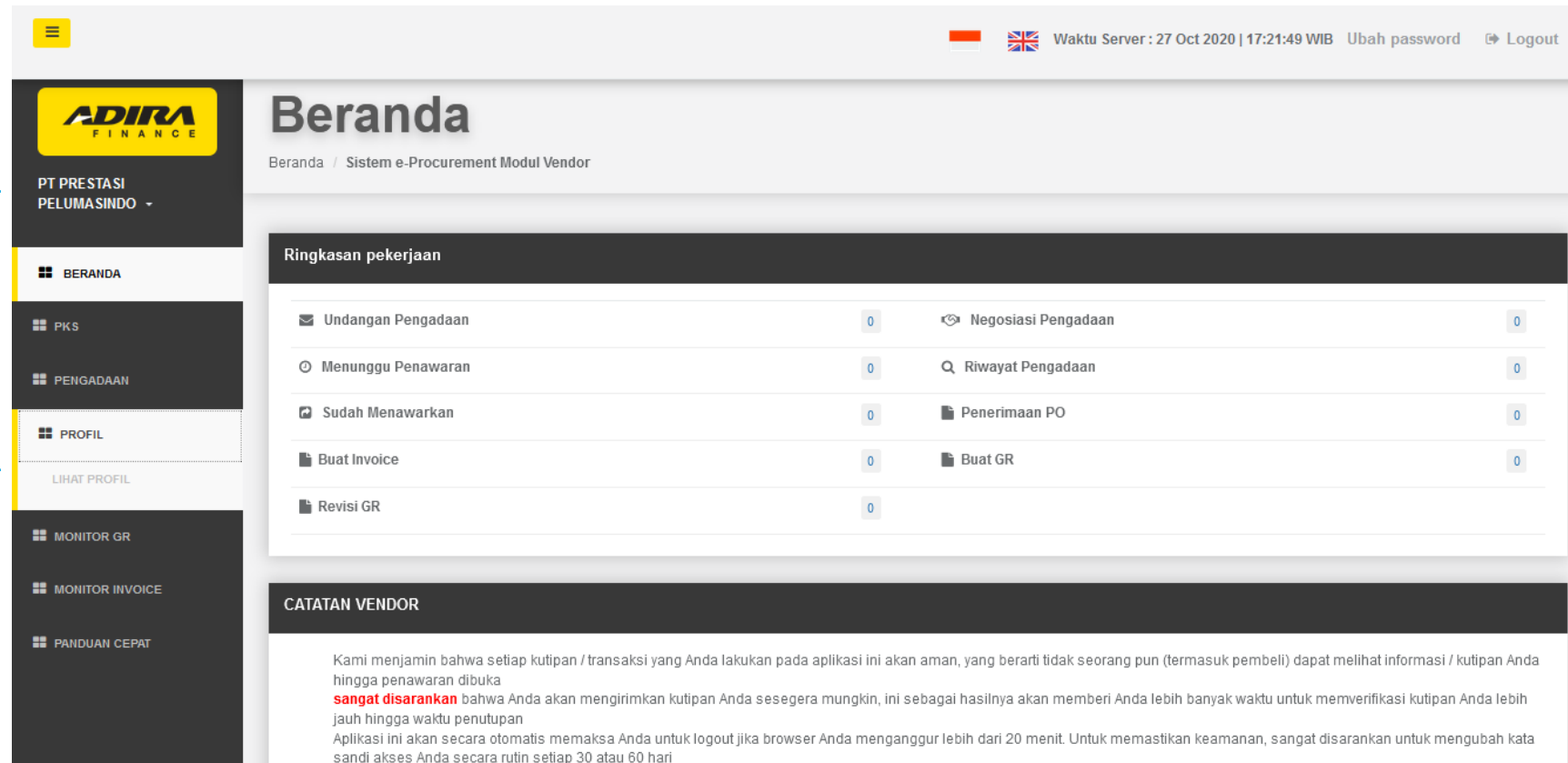
[Lupa kata sandi](#)

- 1
- 2
- 3
- 4

1. Masukkan Nomer BP sebagai Nama Pengguna
2. Masukkan kode sandi
3. Masukkan Captcha sesuai yang tampil di layar
4. Klik untuk login jika telah mengisi Nama Pengguna , Sandi dan captcha

Nama BP

Menu untuk
melengkapi biodata
vendor



The screenshot shows the main menu of the ADIRA Finance e-Procurement system for a vendor. The interface is in Indonesian. At the top, there's a header with the ADIRA logo, the user's name 'PT PRESTASI PELUMASINDO', and navigation links for 'Beranda' (Home) and 'Sistem e-Procurement Modul Vendor'. The left sidebar contains a menu with options: BERANDA, PKS, PENGADAAN, PROFIL, LIHAT PROFIL, MONITOR GR, MONITOR INVOICE, and PANDUAN CEPAT. The main content area is titled 'Beranda' and displays a 'Ringkasan pekerjaan' (Work Summary) table with various procurement-related metrics, all currently at zero. Below this is a 'CATATAN VENDOR' (Vendor Note) section with a warning message about transaction security and a recommendation to change passwords regularly.

Ringkasan pekerjaan	
Undangan Pengadaan	0
Negosiasi Pengadaan	0
Menunggu Penawaran	0
Riwayat Pengadaan	0
Sudah Menawarkan	0
Penerimaan PO	0
Buat Invoice	0
Buat GR	0
Revisi GR	0

CATATAN VENDOR

Kami menjamin bahwa setiap kutipan / transaksi yang Anda lakukan pada aplikasi ini akan aman, yang berarti tidak seorang pun (termasuk pembeli) dapat melihat informasi / kutipan Anda hingga penawaran dibuka
sangat disarankan bahwa Anda akan mengirimkan kutipan Anda sesegera mungkin, ini sebagai hasilnya akan memberi Anda lebih banyak waktu untuk memverifikasi kutipan Anda lebih jauh hingga waktu penutupan
 Aplikasi ini akan secara otomatis memaksa Anda untuk logout jika browser Anda mengganggu lebih dari 20 menit. Untuk memastikan keamanan, sangat disarankan untuk mengubah kata sandi akses Anda secara rutin setiap 30 atau 60 hari

1. Klik cari untuk membuka data pada menu pencarian.
2. Kosong kan kotak centang untuk dokumen pada halaman identifikasi yang tidak didaftarkan sebelum melakukan proses simpan



TERIMA KASIH